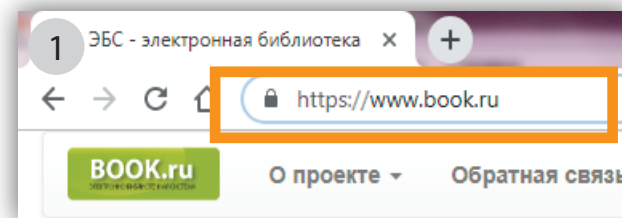
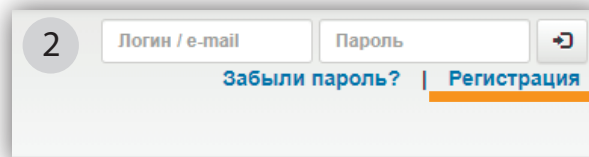


РЕГИСТРАЦИЯ НОВОГО ПОЛЬЗОВАТЕЛЯ В ЭБС BOOK.RU

1 Зайдите на сайт www.book.ru по ссылке с сайта библиотеки учебного заведения или набрав адрес в браузере. Откроется главная страница ЭБС BOOK.RU.



2 В правом верхнем углу перейдите по ссылке «Регистрация»



3 На открывшейся странице заполните все поля: введите код доступа, выданный вашим учебным заведением, ваш e-mail, фамилию, имя и отчество, проверочный код с картинки. Нажмите на кнопку «Регистрация».



ВАЖНО! Указывайте действительный адрес электронной почты, к которому вы имеете доступ.
На него будут отправлены ссылка активации и логин/пароль для доступа к ЭБС BOOK.RU.

4 На указанный e-mail вы получите письмо со ссылкой для подтверждения регистрации, а также логин и пароль для входа в ЭБС BOOK.RU. Перейдите по ссылке.

Регистрация на book.ru

Когда: 25 июн. в 17:54

Кому: noreply@book.ru

От кого: Электронная библиотека book.ru noreply@book.ru

Здравствуйте, Иван Иванович.

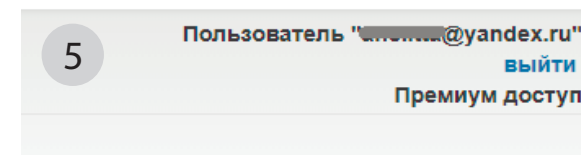
Вы получили это письмо, потому что некто указал ваш электронный адрес при регистрации в ЭБС book.ru. Если это были вы, то перейдите по [ссылке](#), чтобы закончить регистрацию. В противном случае, пожалуйста, не реагируйте на это письмо.

После перехода по [ссылке](#) используйте для входа в ЭБС:

Логин: noreply@book.ru

Пароль: 15f6beac40a4

5 После перехода по ссылке активации произойдет автоматический вход по вашему логину/паролю на сайте ЭБС BOOK.RU в личный кабинет.



6 Ваша регистрация успешно завершена!